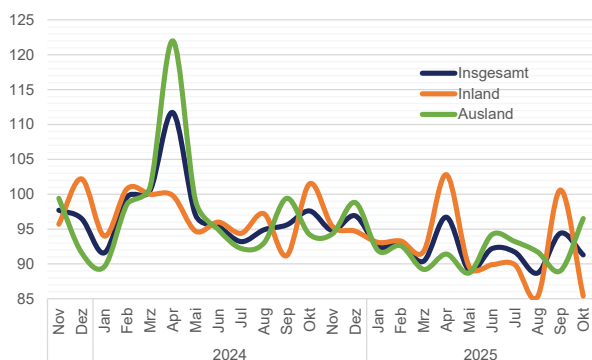


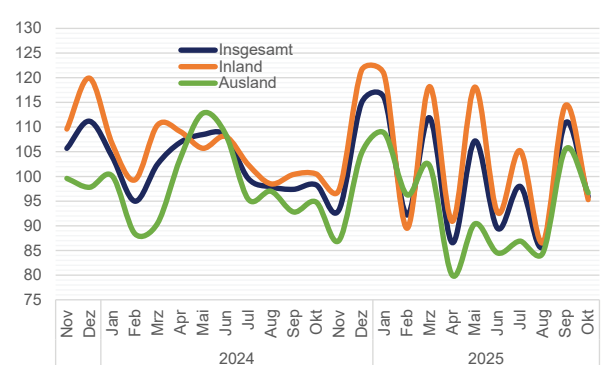
ERNÜCHTERNDE ZAHLEN UND KAUM LICHTBLICKE.

Die Zahlen der Textil- und Bekleidungsindustrie für das bisherige Jahr 2025 bleiben fast durchweg negativ. Nur vereinzelt sind Teilsegmente wie die Seilerwaren oder die Strumpfwarenindustrie leicht im Plus, insgesamt verfestigt sich der negative Trend. Die Stimmung hat sich zwar im Vergleich zum Jahresanfang gebessert, aber auch die jüngsten ifo-Daten zeugen von einer zunehmenden Ernüchterung und Zukunftssorgen in weiten Teilen der Unternehmenschaft. Auftragsmangel und unzureichende Nachfrage aus dem Ausland bleiben wesentliche Probleme auf dem Weg zur Trendwende.

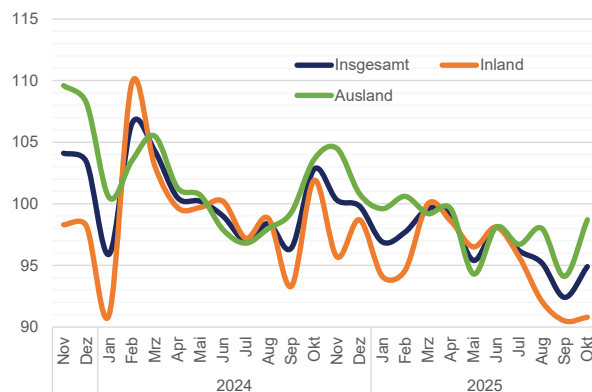
Auftragseingangindex **Textil** (kalender- und saisonbereinigt)



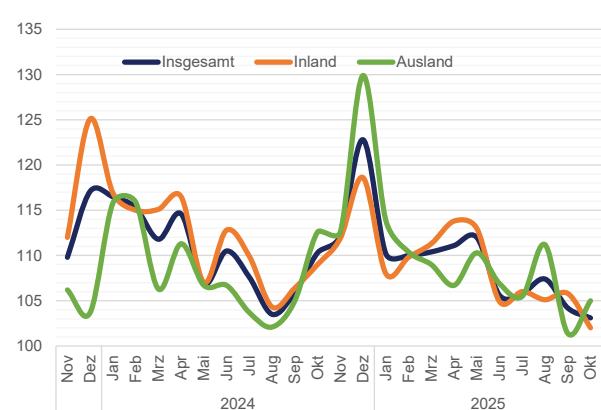
Auftragseingangindex **Bekleidung** (kalender- und saisonbereinigt)



Umsatzindex **Textil** (kalender- und saisonbereinigt)



Umsatzindex **Bekleidung** (kalender- und saisonbereinigt)



Die **Umsätze** sind auch im Monat Oktober 2025 im Vergleich zum Vorjahresmonat gesunken, und zwar um -5,6 %. Nur wenige Teilsegmente liegen noch im Plus. Damit liegt der Gesamtumsatz der Branche per Oktober um -2,4 % unter dem des Vorjahres (Textil -2,9 %, Bekleidung -1,7 %). Insbesondere bei den kalender- und saisonbereinigten Daten ist im Zeitablauf die stetig sinkende Tendenz deutlich sichtbar. Die **Anzahl der Betriebe** mit mehr als 50 Beschäftigten in Deutschland liegt bei Textil Ende Oktober um -7,1 % unter dem Vorjahreswert, bei Bekleidung sind es -1,1 %.

Die **Beschäftigung** sinkt ebenfalls: in beiden Teilbranchen zusammen um -5,3 % Ende Oktober 2025 (Textil -6,4 %, Bekleidung -2,9 %). Entsprechend werden auch weniger **Arbeitsstunden** geleistet. Im Jahresverlauf wurden Stand Ende Oktober insgesamt -5,6 % weniger Arbeitsstunden in der gesamten Branche erbracht. Die **Bruttolohn- und Gehaltssummen** sinken hingegen mit insgesamt -0,5 % per Oktober unterproportional, da hier auch Lohn- und Gehaltssteigerungen wirken. Der Rückgang geht dabei voll auf das Textilsegment zurück, denn die Bekleidungsunternehmen haben sogar leicht höhere Löhne und Gehälter gezahlt.

Die **inländische Produktion**¹⁾ ist bis Oktober 2025 sowohl bei Textil (-4,6 %) als auch bei Bekleidung (-5,7 %) gesunken, auch hier über die Monate recht stetig.

Die **Auftragseingänge** und **Auftragsbestände** schwanken im Zeitlauf, vor allem bei Bekleidung ist die Volatilität hoch. Dennoch ist besonders bei den Auftragseingängen die negative Tendenz im Jahresablauf deutlich in den Daten bis Oktober sichtbar, besonders bei Textil, aber auch im Bekleidungssegment.

Die **Erzeugerpreise** haben sich stabilisiert, bei Textil mit einer Steigerungsrate von bisher gut +1 % im Jahr 2025, bei Bekleidung steigen die Preise derzeit um +3 %.

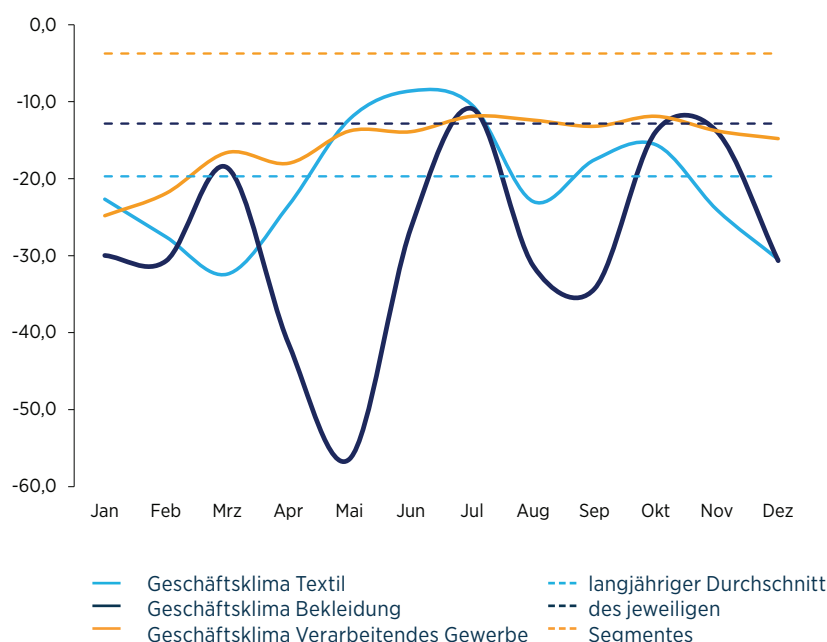
Der **Umsatz im Bekleidungseinzelhandel** kann im laufenden Jahr 2025 nur schwach und unterdurchschnittlich zulegen. Die Steigerung von nominal +0,5 % reicht nicht aus, um Kostensteigerungen zu kompensieren. Der gesamte Einzelhandel kann seine Umsätze bis Oktober um +3,6 % erhöhen.

Der **Außenhandel** verläuft im Jahr 2025 ungewöhnlich schwach und ist ebenfalls negativ. Per Oktober wurde insgesamt -2,0 % weniger exportiert. Bei Textil beträgt der Rückgang -0,4 %, bei Bekleidung sind es -2,7 %. Dem gegenüber steigen die Importe sowohl bei Textil (+9,6 %) als auch bei Bekleidungsprodukten (+10,1 %).

Die **Rohstoffeinfuhren** sinken per Oktober um -13,6 %.

ifo-Konjunkturklimaindex Dezember 2025

Das Konjunkturklima der deutschen Industrie insgesamt hat sich im Jahresverlauf zwar verbessert, bleibt aber im negativen Bereich. Ursache sind die pessimistischeren Erwartungen. Dieser Befund gilt auch für die Textil- und Bekleidungsunternehmen. Die nüchterne, von Pessimismus geprägte Stimmung spiegelt sich in den zurückhaltenden Produktions- und Investitionsplänen der Unternehmen wider. Auffällig ist die durgehend sehr negative Einschätzung der Auslandsnachfrage bei den Textil- und Bekleidungsunternehmen.



Ansprechpartner:

MARCUS JACOANGELI

Telefon +49 30 726220-24
 mjacoangeli@textil-mode.de

Gesamtverband der deutschen
 Textil- und Modeindustrie e. V.
 Wallstr. 58/59
 D-10179 Berlin

KENNZIFFERN FÜR DAS TEXTIL- UND BEKLEIDUNGSGEWERBE

Sämtliche Kennzahlen nur für Unternehmen mit 50 und mehr Beschäftigten, soweit nicht anders angegeben.

	TEXTIL		BEKLEIDUNG		TEXTIL + BEKLEIDUNG	
Anzahl Betriebe	± vH z. Vorjahr		± vH z. Vorjahr		± vH z. Vorjahr	
Oktober 2025	315	-7,1	94	-1,1	409	-5,8
Januar - Oktober 2025	319	-6,2	95	-1,0	414	-5,0
Beschäftigte						
Oktober 2025	42 097	-6,4	21 086	-2,9	63 183	-5,3
Januar - Oktober 2025	42 827	-5,8	21 322	-1,9	64 149	-4,5
Untern. ab 1 Besch. (Hochrechnung)	63 066		31 398		94 464	
Bruttolohn- und Gehaltssumme (in Mio. Euro)						
Oktober 2025	161	-3,0	81	-1,2	242	-2,4
Januar - Oktober 2025	1 636	-1,0	830	0,5	2 466	-0,5
Geleistete Arbeitsstunden (in Tausend)						
Oktober 2025	5 395	-4,4	2 440	-4,1	7 835	-4,3
Januar - Oktober 2025	52 516	-6,3	23 804	-4,0	76 320	-5,6
Umsatz (in Mio. Euro)¹						
Oktober 2025	891	-5,3	549	-6,0	1 440	-5,6
Januar - Oktober 2025	8 600	-2,9	5 533	-1,7	14 133	-2,4
Untern. ab 1 Besch. (Hochrechnung)	13 953		9 334		23 287	
Produktion (Index: 2015=100)						
September 2025	85,1	2,0	89,4	-8,3	-	-
Oktober 2025	84,9	-4,9	80,9	-2,9	-	-
August - Oktober 2025	78,6	-5,0	86,3	-7,2	-	-
Januar - Oktober 2025	82,6	-4,6	90,0	-5,7	-	-
a) Auftragseingang (Index: 2015 = 100)						
September 2025	95,4	3,4	95,0	16,6	-	-
Oktober 2025	94,1	-5,9	89,0	-4,1	-	-
August - Oktober 2025	88,3	-4,1	95,8	-3,4	-	-
Januar - Oktober 2025	93,2	-6,4	102,8	-2,6	-	-
b) Auftragsbestand (Index: 2015 = 100)						
September 2025	115,4	-2,7	125,2	0,0	-	-
Oktober 2025	114,5	-2,7	153,6	12,0	-	-
August - Oktober 2025	114,6	-3,4	155,1	11,5	-	-
Januar - Oktober 2025	117,0	-2,1	152,7	12,4	-	-
Preise (Erzeugerpreisindex Inlandsabsatz, 2015 = 100)						
September 2025	117,9	0,9	112,3	3,2	-	-
Oktober 2025	118,0	0,8	112,4	3,2	-	-
August - Oktober 2025	117,9	0,9	112,4	3,3	-	-
Januar - Oktober 2025	117,8	1,1	111,6	3,0	-	-

Einzelhandel	UMSATZ BASISJAHR 2015			PREISE BASISJAHR 2020		
Veränderung z. Vorjahr in vH	Okt 2025	Aug - Okt 2025	Jan - Okt 2025	Okt 2025	Aug - Okt 2025	Jan - Okt 2025
Bekleidungseinzelhandel	0,6	0,9	0,5	1,2	0,9	0,8
Gesamter Einzelhandel	3,1	2,8	3,6	1,4	1,6	1,3

Textilaußenhandel	OKTOBER		VERÄNDERUNG	JANUAR - OKTOBER		VERÄNDERUNG
Ausfuhr	2025	2024	± vH z. Vorjahr	2025	2024	± vH z. Vorjahr
Textilien	1 038	1 065	-2,5	9 830	9 870	-0,4
Bekleidung	2 370	2 463	-3,8	20 958	21 539	-2,7
Gesamt	3 408	3 528	-3,4	30 788	31 409	-2,0

Einfuhr	2025	2024	± vH z. Vorjahr	2025	2024	± vH z. Vorjahr
Textilien	1 024	1 084	-5,5	10 407	9 494	9,6
Bekleidung	3 453	3 638	-5,1	34 244	31 110	10,1
Gesamt	4 477	4 722	-5,2	44 651	40 604	10,0

Einfuhrüberschuss	1 069	1 194	-10,5	13 863	9 195	50,8
-------------------	-------	-------	--------------	--------	-------	-------------

Rohstoffe	2025	2024	± vH z. Vorjahr	2025	2024	± vH z. Vorjahr
Ausfuhr	66	74	-10,8	708,0	775,3	-8,7
Einfuhr	67	81	-17,3	651,9	754,1	-13,6

Auftragseingangs- und Produktionsindizes nach ausgewählten Wirtschaftsbereichen

TEXTILGEWERBE	Auftragseingang (2015=100)	± vH z. Vorjahr	Produktion (2015=100)	± vH z. Vorjahr	Umsatz in Mio. Euro	± vH z. Vorjahr
Spinnstoffaufbereitung und Spinnerei						
Oktober 2025	85,8	-3,1	81,8	2,1	37,5	-9,2
September 2025	76,7	-30,2	73,1	-11,7	34,7	-18,4
Januar - Oktober 2025	80,3	-21,3	73,6	-6,0	339,1	-14,2
Weberei						
Oktober 2025	96,5	6,9	86,4	0,6	115,5	-1,2
September 2025	96,6	4,0	83,0	-2,6	113,8	-1,9
Januar - Oktober 2025	91,5	-8,5	80,5	-6,4	1 112,7	-5,6
Veredlung von Textilien und Bekleidung						
Oktober 2025	93,3	-8,0	84,6	-4,0	66,5	-8,1
September 2025	85,8	-9,6	87,1	-6,3	64,3	-9,3
Januar - Oktober 2025	87,6	-9,0	81,2	-6,2	633,3	-5,6
Herstellung von gewirktem und gestricktem Stoff						
Oktober 2025	79,1	-4,8	82,9	4,1	31,5	-2,8
September 2025	73,9	-5,0	84,9	10,0	29,9	1,0
Januar - Oktober 2025	81,5	-18,9	78,1	-4,2	286,4	-10,8
Herstellung von konfektionierten Textilwaren (ohne Bekleidung)						
Oktober 2025	97,7	-18,2	84,1	-22,8	172,3	-14,7
September 2025	96,3	5,6	88,9	7,4	179,9	9,5
Januar - Oktober 2025	96,8	-8,9	87,1	-5,6	1 721,6	-5,1

Fortsetzung →

TEXTILGEWERBE

	Auftragseingang (2015=100)	± vH z. Vorjahr	Produktion (2015=100)	± vH z. Vorjahr	Umsatz in Mio. Euro	± vH z. Vorjahr
Herstellung von Teppichen						
Oktober 2025	131,6	0,3	97,4	9,8	35,5	-1,1
September 2025	116,8	-2,7	98,3	13,4	35,4	4,4
Januar - Oktober 2025	128,0	0,9	85,7	1,7	333,7	-1,8
Herstellung von Seilerwaren						
Oktober 2025	89,9	-5,2	91,5	24,0	14,5	28,3
September 2025	104,0	59,8	93,4	22,1	14,5	26,1
Januar - Oktober 2025	92,8	16,0	87,3	3,7	139,7	15,6
Herstellung von Vliesstoff und Erzeugnissen daraus (ohne Bekleidung)						
Oktober 2025	96,1	-8,9	91,7	-10,3	169,7	-5,6
September 2025	96,1	-10,0	93,8	-4,9	160,0	-8,9
Januar - Oktober 2025	101,6	-3,2	92,0	-4,9	1 670,6	-2,2
Herstellung von technischen Textilien						
Oktober 2025	88,3	2,3	78,5	1,7	218,0	-0,5
September 2025	102,1	27,3	76,5	-1,5	213,3	1,0
Januar - Oktober 2025	88,0	-6,4	75,8	-4,1	2 075,9	0,7
Herstellung von sonstigen Textilwaren a. n. g.						
Oktober 2025	87,2	7,0	92,3	-1,1	29,9	-5,7
September 2025	84,3	2,4	88,4	1,5	29,8	2,8
Januar - Oktober 2025	78,3	-6,0	85,5	2,4	287,4	-5,6

BEKLEIDUNGSGEWERBE

	Auftragseingang (2015=100)	± vH z. Vorjahr	Produktion (2015=100)	± vH z. Vorjahr	Umsatz in Mio. Euro	± vH z. Vorjahr
Herstellung von Arbeits- und Berufsbekleidung						
Oktober 2025	150,9	26,1	83,0	-17,2	59,1	-2,8
September 2025	132,8	9,8	103,1	7,8	57,0	2,0
Januar - Oktober 2025	124,2	3,6	96,1	-2,5	574,4	3,5
Herstellung von sonstiger Oberbekleidung						
Oktober 2025	74,2	-10,2	66,3	-2,6	300,5	-7,6
September 2025	86,6	33,2	78,5	-16,8	348,8	-3,9
Januar - Oktober 2025	96,4	-4,6	82,7	-12,0	3 193,1	-2,1
Herstellung von Wäsche						
Oktober 2025	92,6	-19,5	112,5	4,8	47,0	-0,6
September 2025	99,0	8,0	111,4	-0,9	50,2	6,1
Januar - Oktober 2025	106,6	-5,0	99,0	2,3	478,8	-4,6
Herstellung von sonstiger Bekleidung und Bekleidungszubehör a. n. g.						
Oktober 2025	65,9	4,8	72,5	-6,6	2)	2)
September 2025	88,4	-7,7	66,2	-7,5	2)	2)
Januar - Oktober 2025	86,3	-17,0	60,3	-10,1	2)	2)

Fortsetzung →

BEKLEIDUNGSGEWERBE

	Auftragseingang (2015=100)	± vH z. Vorjahr	Produktion (2015=100)	± vH z. Vorjahr	Umsatz in Mio. Euro	± vH z. Vorjahr
Herstellung von Strumpfwaren						
Oktober 2025	124,5	9,2	119,9	5,5	94,0	2,0
September 2025	109,9	5,6	110,8	8,7	80,5	7,6
Januar - Oktober 2025	116,2	6,0	112,3	2,9	774,5	2,9
Herstellung von sonstiger Bekleidung aus gewirktem und gestricktem Stoff						
Oktober 2025	77,0	-16,3	97,5	-10,8	10,7	-21,3
September 2025	73,6	123,0	84,8	-19,0	15,8	14,5
Januar - Oktober 2025	131,4	16,3	105,5	-12,8	91,2	-6,6

¹⁾ Die inländische Produktionsentwicklung beinhaltet insbesondere im Segment der Bekleidung eine starke Strukturkomponente. Durch die hohe Außenhandelsverflechtung kommt es außerdem zur verzerrenden Darstellung des Volumens, so dass die Produktionszahlen nur eingeschränkt Auskunft über die Konjunkturlage geben können; weiteres Indiz hierfür ist auch die offensichtlich fehlende Korrelation zwischen inländischer Produktion und inländischer Beschäftigung.

²⁾ Daten liegen vor, werden jedoch aus Datenschutzgründen nicht veröffentlicht.