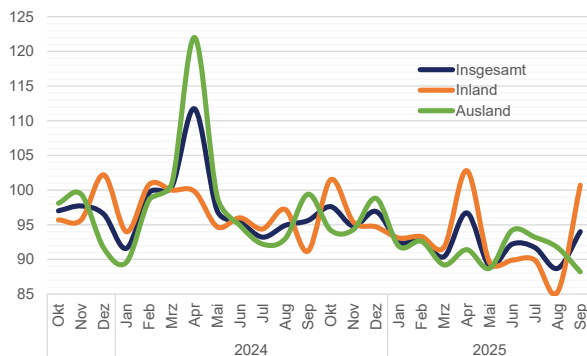


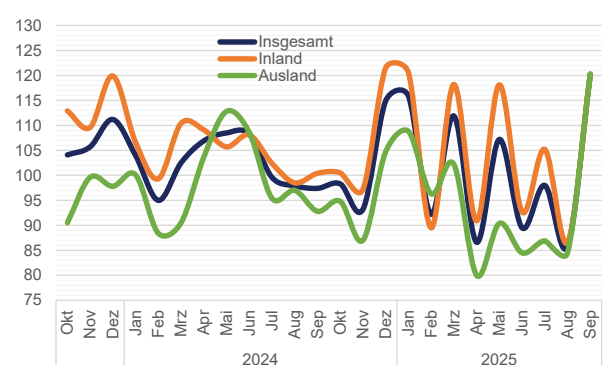
WEITERHIN STAGNATION IN DER BRANCHE.

Die aktuellen Konjunkturzahlen der Textil- und Bekleidungsindustrie sind von Stagnation geprägt. Die Rückgänge bei nahezu sämtlichen Indikatoren haben sich verfestigt. Es bleibt nach wie vor nur die Hoffnung auf eine Besserung der Lage, wie sie sich auch in den jüngsten ifo-Umfragen widerspiegelt. Allerdings werden Auftragsmangel und unzureichende Nachfrage aus dem Ausland weiterhin als problematisch eingeschätzt.

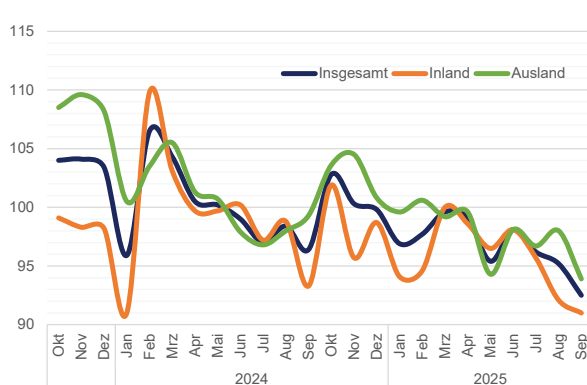
Auftragseingangsindex **Textil** (saisonbereinigt)



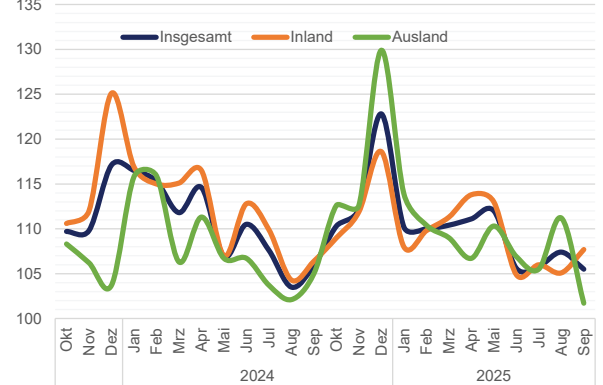
Auftragseingangsindex **Bekleidung** (saisonbereinigt)



Umsatzindex **Textil** (saisonbereinigt)



Umsatzindex **Bekleidung** (saisonbereinigt)



Die **Umsätze** sind auch im Monat September 2025 im Vergleich zum Vorjahresmonat gesunken, und zwar um -1,2 %. Damit liegt der Gesamtumsatz der Branche per September um -2,0 % unter dem des Vorjahres. (Textil -2,6 %, Bekleidung -1,2 %). Die **Anzahl der Betriebe** mit mehr als 50 Beschäftigten in Deutschland beläuft sich bei Textil am Ende des Monats September auf 315, das sind -7,4 % weniger als noch ein Jahr zuvor. Bei Bekleidung bleibt die Anzahl auch Ende September mit 95 Betrieben im Vorjahresvergleich konstant.

Auch die **Beschäftigung** geht zurück, ähnlich wie bei den Umsätzen bei Textil etwas deutlicher als bei Bekleidung. In den Textilbetrieben waren Ende September -6,3 % weniger Personen beschäftigt als vor einem Jahr. Bei Bekleidung betrug das Beschäftigtenminus -2,4 %. In beiden Teilbranchen verzeichnen die Rückgänge jedoch sinkende Tendenz, da die aktuellen Monatsendwerte unter den Jahresdurchschnittswerten liegen. Parallel dazu sinken auch die **geleisteten Arbeitsstunden**. Im Jahresverlauf wurden Stand Ende September insgesamt -5,7 % weniger Arbeitsstunden in der gesamten Branche erbracht.

Die **Bruttolohn- und Gehaltssummen** sinken hingegen mit insgesamt -0,3 % per September unterproportional zurück, da hier auch Lohn- und Gehaltssteigerungen wirken. Der Rückgang geht dabei voll auf das Textilsegment zurück, denn die Bekleidungsunternehmen haben sogar leicht höhere Löhne und Gehälter gezahlt. Im Monat September sind die gezahlten Löhne und Gehälter im Vorjahresvergleich leicht gestiegen.

Die **inländische Produktion**¹⁾ sinkt im laufenden Jahr 2025 bei Textil wie auch bei Bekleidung kräftig, die leichte Steigerung der Textilproduktion im September ist auf einen besonders deutlichen Rückgang im Vormonat zurückzuführen. Im Gesamtjahr wurde per September -4,6 % weniger Textil in Deutschland produziert, bei Bekleidung betrug das Produktionsminus -5,9 %.

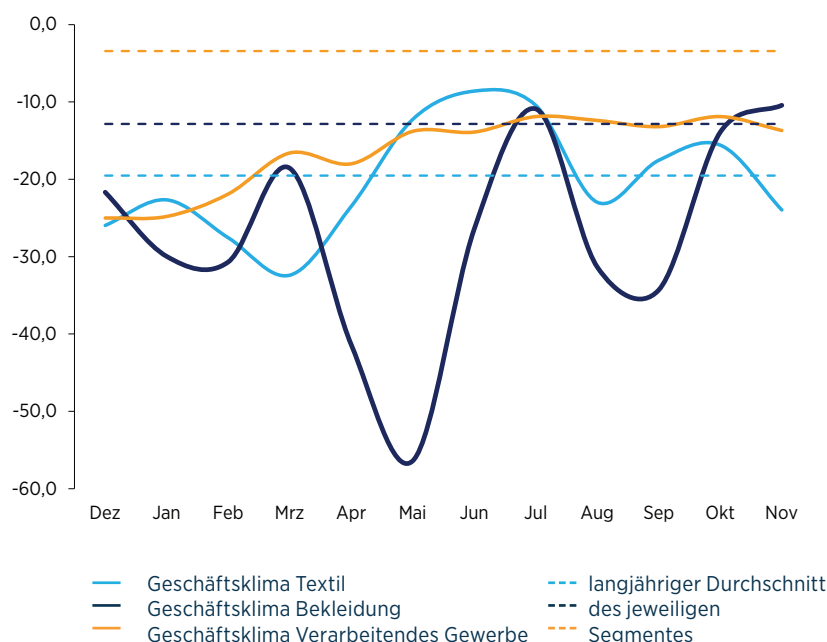
Die **Auftragseingänge** und **Auftragsbestände** schwanken im Zeitlauf, vor allem bei Bekleidung ist die Volatilität hoch, besonders im aktuellen Monat September und im Monat zuvor. Die Auftragseingänge sind im gesamten Jahr 2025 bisher gesunken, was sich auch in der Unternehmensumfrage des ifo widerspiegelt. Die **Erzeugerpreise** haben sich stabilisiert, bei Textil mit einer Steigerungsrate von gut +1 %, bei Bekleidung steigen die Preise derzeit um gut +3 %.

Der **Umsatz im Bekleidungseinzelhandel** steigt im laufenden Jahr 2025 nur zögerlich und unterdurchschnittlich. Während der gesamte Einzelhandel seine Umsätze bis September um +3,5 % steigern konnte, beträgt das Plus beim Bekleidungseinzelhandel lediglich +0,4 %.

Der **Außenhandel** verläuft im laufenden Jahr 2025 ebenfalls negativ. Per September wurde insgesamt -1,8 % weniger exportiert. Bei Textil beträgt der Rückgang -0,2 %, bei Bekleidung sind es jedoch -2,6 %. Auffällig ist der starke Anstieg der Importe, und zwar sowohl bei Textil (+11,6 %) als auch bei Bekleidungsprodukten (+12,1 %). Die **Rohstoffeinfuhren** sinken per September um -14,0 %.

ifo-Konjunkturklimaindex November 2025

Das Konjunkturklima der deutschen Industrie insgesamt hat sich jüngst etwas verschlechtert; insgesamt kommt die Wirtschaft nicht aus ihrer Stagnation heraus. Insbesondere die Erwartungen fallen wieder pessimistischer aus. Ähnlich ist die Situation bei den Unternehmen der Textilindustrie. Die Bekleidungsunternehmen hingegen schätzen sowohl die Lage als auch die Erwartungen wieder etwas positiver ein. Es bleibt jedoch bei dem Befund, dass ein Großteil der Einschätzungen der Unternehmen aktuell aus einer Stimmung der Hoffnung heraus zu erklären ist.



Ansprechpartner:

MARCUS JACOANGELI

Telefon +49 30 726220-24
mjacoangeli@textil-mode.de

Gesamtverband der deutschen
Textil- und Modeindustrie e. V.
Wallstr. 58/59
D-10179 Berlin

KENNZIFFERN FÜR DAS TEXTIL- UND BEKLEIDUNGSGEWERBE

Sämtliche Kennzahlen nur für Unternehmen mit 50 und mehr Beschäftigten, soweit nicht anders angegeben.

	TEXTIL		BEKLEIDUNG		TEXTIL + BEKLEIDUNG	
Anzahl Betriebe	± vH z. Vorjahr		± vH z. Vorjahr		± vH z. Vorjahr	
September 2025	315	-7,4	95	0,0	410	-5,7
Januar - September 2025	319	-6,2	95	-1,0	414	-5,0
Beschäftigte						
September 2025	42 280	-6,3	21 249	-2,4	63 529	-5,0
Januar - September 2025	42 908	-5,7	21 348	-1,8	64 256	-4,4
Untern. ab 1 Besch. (Hochrechnung)	63 185		31 436		94 621	
Bruttolohn- und Gehaltssumme (in Mio. Euro)						
September 2025	159	-0,6	79	2,6	238	0,4
Januar - September 2025	1 475	-0,7	749	0,7	2 224	-0,3
Geleistete Arbeitsstunden (in Tausend)						
September 2025	5 359	-3,6	2 373	-2,3	7 732	-3,2
Januar - September 2025	47 121	-6,5	21 364	-4,0	68 485	-5,7
Umsatz (in Mio. Euro)¹						
September 2025	876	-0,6	596	-2,1	1 472	-1,2
Januar - September 2025	7 710	-2,6	4 984	-1,2	12 694	-2,0
Untern. ab 1 Besch. (Hochrechnung)	12 509		8 408		20 917	
Produktion (Index: 2015=100)						
August 2025	65,7	-12,7	88,7	-9,7	-	-
September 2025	84,4	1,2	89,7	-8,0	-	-
Juli - September 2025	79,1	-4,0	92,8	-8,0	-	-
Januar - September 2025	82,2	-4,6	91,0	-5,9	-	-
a) Auftragseingang (Index: 2015 = 100)						
August 2025	75,3	-10,5	103,4	-16,1	-	-
September 2025	94,9	2,8	101,3	24,3	-	-
Juli - September 2025	88,5	-2,9	110,6	-0,8	-	-
Januar - September 2025	93,1	-6,5	105,1	-1,7	-	-
b) Auftragsbestand (Index: 2015 = 100)						
August 2025	114,0	-4,6	132,8	0,0	-	-
September 2025	115,4	-2,7	154,8	12,3	-	-
Juli - September 2025	115,3	-3,8	156,0	11,6	-	-
Januar - September 2025	117,2	-2,1	152,6	12,5	-	-
Preise (Erzeugerpreisindex Inlandsabsatz, 2015 = 100)						
August 2025	117,9	0,9	112,5	3,5	-	-
September 2025	117,9	0,9	112,3	3,2	-	-
Juli - September 2025	117,9	0,9	112,3	3,2	-	-
Januar - September 2025	117,8	1,1	111,5	2,9	-	-

Einzelhandel	UMSATZ BASISJAHR 2015			PREISE BASISJAHR 2020		
Veränderung z. Vorjahr in vH	Sep 2025	Jul - Sep 2025	Jan - Sep 2025	Sep 2025	Jul - Sep 2025	Jan - Sep 2025
Bekleidungseinzelhandel	0,8	0,4	0,4	1,1	0,7	0,8
Gesamter Einzelhandel	4,2	2,9	3,5	1,7	1,6	1,3

Textilaußenhandel	SEPTEMBER		VERÄNDERUNG	JANUAR - SEPTEMBER		VERÄNDERUNG
Ausfuhr	2025	2024	± vH z. Vorjahr	2025	2024	± vH z. Vorjahr
Textilien	1 002	972	3,1	8 788	8 805	-0,2
Bekleidung	2 339	2 308	1,3	18 589	19 076	-2,6
Gesamt	3 341	3 280	1,9	27 377	27 881	-1,8

Einfuhr	2025	2024	± vH z. Vorjahr	2025	2024	± vH z. Vorjahr
Textilien	1 038	969	7,1	9 383	8 410	11,6
Bekleidung	3 873	3 489	11,0	30 793	27 472	12,1
Gesamt	4 911	4 458	10,2	40 176	35 882	12,0

Einfuhrüberschuss	1 570	1 178	33,3	12 799	8 001	60,0
-------------------	-------	-------	------	--------	-------	------

Rohstoffe	2025	2024	± vH z. Vorjahr	2025	2024	± vH z. Vorjahr
Ausfuhr	65	72	-9,7	640,3	694,2	-7,8
Einfuhr	78	78	0,0	585,4	680,4	-14,0

Auftragseingangs- und Produktionsindizes nach ausgewählten Wirtschaftsbereichen

TEXTILGEWERBE	Auftragseingang (2015=100)	± vH z. Vorjahr	Produktion (2015=100)	± vH z. Vorjahr	Umsatz in Mio. Euro	± vH z. Vorjahr
Spinnstoffaufbereitung und Spinnerei						
September 2025	76,5	-30,4	72,6	-12,3	34,7	-18,4
August 2025	60,0	-6,5	57,4	-13,8	25,8	-7,5
Januar - September 2025	79,6	-23,1	72,7	-6,9	301,6	-14,8
Weberei						
September 2025	94,4	1,6	81,3	-4,6	113,8	-1,9
August 2025	65,7	-16,2	57,3	-17,4	92,9	-3,1
Januar - September 2025	90,7	-10,3	79,6	-7,4	997,3	-6,1
Veredlung von Textilien und Bekleidung						
September 2025	84,2	-11,3	80,9	-13,0	64,3	-9,3
August 2025	77,5	-9,6	60,4	-14,7	53,8	-10,6
Januar - September 2025	86,8	-9,3	80,2	-7,3	566,9	-5,3
Herstellung von gewirktem und gestricktem Stoff						
September 2025	74,3	-4,5	85,4	10,6	29,9	1,0
August 2025	58,6	-12,3	51,8	-22,0	22,5	-14,1
Januar - September 2025	81,8	-20,2	77,6	-5,0	254,9	-11,7
Herstellung von konfektionierten Textilwaren (ohne Bekleidung)						
September 2025	94,8	3,9	90,1	8,8	179,9	9,5
August 2025	79,3	-21,6	79,6	-8,0	162,7	-9,3
Januar - September 2025	96,6	-7,8	87,6	-3,1	1 549,3	-3,9

Fortsetzung →

TEXTILGEWERBE

	Auftragseingang (2015=100)	± vH z. Vorjahr	Produktion (2015=100)	± vH z. Vorjahr	Umsatz in Mio. Euro	± vH z. Vorjahr
Herstellung von Teppichen						
September 2025	127,1	5,8	95,7	10,4	35,4	4,4
August 2025	94,4	-19,7	70,4	-4,9	24,7	-16,6
Januar - September 2025	128,7	1,9	84,1	0,4	298,2	-1,9
Herstellung von Seilerwaren						
September 2025	103,4	58,8	92,4	20,8	14,5	26,1
August 2025	81,4	37,0	79,2	2,7	13,8	25,5
Januar - September 2025	93,1	18,9	86,7	1,6	125,2	14,3
Herstellung von Vliesstoff und Erzeugnissen daraus (ohne Bekleidung)						
September 2025	96,8	-9,4	92,6	-6,1	160,0	-8,9
August 2025	85,1	-7,7	75,9	-12,9	144,1	-7,0
Januar - September 2025	102,3	-2,5	91,8	-4,5	1 500,9	-1,8
Herstellung von technischen Textilien						
September 2025	101,7	26,8	76,7	-1,3	213,3	1,0
August 2025	73,9	-4,6	57,5	-16,3	179,4	-8,3
Januar - September 2025	87,9	-7,4	75,5	-4,7	1 857,8	0,8
Herstellung von sonstigen Textilwaren a. n. g.						
September 2025	81,0	-1,6	87,7	0,7	29,8	2,8
August 2025	58,3	-12,1	62,4	-13,2	21,7	-12,5
Januar - September 2025	77,0	-7,8	84,7	2,8	257,5	-5,6

BEKLEIDUNGSGEWERBE

	Auftragseingang (2015=100)	± vH z. Vorjahr	Produktion (2015=100)	± vH z. Vorjahr	Umsatz in Mio. Euro	± vH z. Vorjahr
Herstellung von Arbeits- und Berufsbekleidung						
September 2025	133,8	10,7	104,0	8,8	57,0	2,0
August 2025	97,5	-17,0	78,7	-23,4	46,2	-13,6
Januar - September 2025	121,4	1,3	97,7	-0,7	515,3	4,2
Herstellung von sonstiger Oberbekleidung						
September 2025	97,0	49,2	79,2	-16,1	348,8	-3,9
August 2025	87,5	-26,8	94,6	-9,5	360,4	-1,1
Januar - September 2025	100,0	-3,1	84,6	-12,7	2 892,6	-1,4
Herstellung von Wäsche						
September 2025	99,7	8,7	112,3	-0,1	50,2	6,1
August 2025	119,6	-6,2	39,8	-17,4	49,6	-9,3
Januar - September 2025	108,3	-3,2	97,6	2,0	431,8	-5,0
Herstellung von sonstiger Bekleidung und Bekleidungszubehör a. n. g.						
September 2025	89,0	-7,1	64,2	-10,3	2)	2)
August 2025	147,3	-31,4	53,9	-29,1	2)	2)
Januar - September 2025	88,7	-18,2	58,7	-10,9	2)	2)

Fortsetzung →

BEKLEIDUNGSGEWERBE

	Auftragseingang (2015=100)	± vH z. Vorjahr	Produktion (2015=100)	± vH z. Vorjahr	Umsatz in Mio. Euro	± vH z. Vorjahr
Herstellung von Strumpfwaren						
September 2025	110,4	6,1	109,7	7,7	80,5	7,6
August 2025	112,8	10,9	99,9	0,0	71,5	5,6
Januar - September 2025	115,3	5,7	111,3	2,5	680,5	3,0
Herstellung von sonstiger Bekleidung aus gewirktem und gestricktem Stoff						
September 2025	74,1	124,5	85,5	-18,3	15,8	14,5
August 2025	230,4	4,9	124,6	-6,5	12,1	-3,2
Januar - September 2025	137,5	19,3	106,5	-12,9	80,5	-4,2

¹⁾ Die inländische Produktionsentwicklung beinhaltet insbesondere im Segment der Bekleidung eine starke Strukturkomponente. Durch die hohe Außenhandelsverflechtung kommt es außerdem zur verzerrenden Darstellung des Volumens, so dass die Produktionszahlen nur eingeschränkt Auskunft über die Konjunkturlage geben können; weiteres Indiz hierfür ist auch die offensichtlich fehlende Korrelation zwischen inländischer Produktion und inländischer Beschäftigung.

²⁾ Daten liegen vor, werden jedoch aus Datenschutzgründen nicht veröffentlicht.